MAPA DE LAS MIGRACIONES SALVADOREÑAS

La migración ha transformado la sociedad salvadoreña en las últimas décadas. Ha tenido un importante impacto en el desarrollo del tejido económico, social y cultural del país. Constituye al mismo tiempo oportunidades y desafíos para nuestro país.

Por un lado, la migración es una fuga de capital humano joven y calificado que merma las posibilidades de desarrollo. Es por ello, que el gobierno del presidente Mauricio Funes está trabajando intensamente para crear las condiciones para que nuestros jóvenes no se vean obligados a emigrar.

Por otro lado, El Salvador no es pensable, no es viable y no es posible si no se incluye en los planes de desarrollo nacional a los salvadoreños en el exterior. Por esta razón, el gobierno trabaja en programas para vincular a nuestros compatriotas en el extranjero con el desarrollo integral de sus comunidades de origen.

EN NORTEAMÉRICA

Los salvadoreños son la tercera población de origen hispano más grande en Estados Unidos, según datos del Pew Hispanic Center. Los estados que registran mayor población salvadoreña son California, Texas, Nueva York, Virginia, Maryland y D.C.

En la zona metropolitana de Washington, D.C., los salvadoreños son la minoría hispana más importante.

En Canadá residen alrededor de 120 mil salvadoreños, de acuerdo a los datos del Censo de 2006 de ese país, constituyéndose en la comunidad latinoamericana más numerosa en ese país.

AUG 6

¿Sabías que en el año 2006, la Cámara de Representantes de los Estados Unidos de Norte América, aprobó la Resolución Concurrente 721 (H. R. 721) que declaraba el 6 de Agosto el Día del Salvadoreño-Americano como un reconocimiento a los aportes de los salvadoreños al desarrollo de esa nación?

También el Ayuntamiento Municipal Constitucional de Tapachula, en el estado de Chiapas, México declaró el primer domingo de agosto de cada año como Día del Salvadoreño. Ahí residen más de 5,000 compatriotas.

Según el Decreto Legislativo 825, emitido en octubre del 2005, en El Salvador se celebra todos los 26 de noviembre el "Día del Salvadoreño y la Salvadoreña en el Exterior" para reconocer el esfuerzo que los salvadoreños en el exterior han venido realizando, contribuyendo permanentemente al desarrollo económico y social de El Salvador.

Los flujos migratorios de población entre los 20 y 39 años, aumentaron durante la última década de los noventa y la primera del siglo XXI, según datos del Censo de Población y Vivienda de El Salvador de 2007. Del total de residentes en el exterior se estima que 64% son hombres y 36% son mujeres.

En la ciudad de Los Ángeles, entre el Bulevar Vermont y el Bulevar Adams, una céntrica zona, existe el llamado "Comedor Comunitario Salvadoreño" en el que se encuentran unos 100 negocios de compatriotas.

LA LÍNEA QUE TE AYUDA

Si necesitás asistencia en Estados Unidos y Canadá, llamá gratis al 1-888-30-111-30. Recibirás información sobre tus derechos, gestión humanitaria, servicios consulares, formas de contacto con entidades de gobierno y organizaciones no gubernamentales que ayudan a los migrantes, entre otros.

Consulados o embajadas de El Salvador

Poblaciones salvadoreñas. El tamaño del círculo es proporcional a la cantidad de compatriotas en el área, de acuerdo a estimaciones de la Cancillería.

Fuente del mapa: Ministerio de Relaciones Exteriores de El Salvador.

SALVADOREÑOS EN EUA

2,587,767 compatriotas se estima que viven en Estados Unidos

Los salvadoreños en el exterior mantienen fuertes vínculos culturales, económicos y sociales con el país.

ALBERGUES EN LA RUTA DEL MIGRANTE

GUATEMALA

1. Casa del Migrante en Ciudad de Guatemala, Guatemala
2. Catholic Relief Services, Ciudad de Guatemala, Guatemala
3. Casa del Migrante en Tecún Umán, Guatemala

MÉXICO

4. Parroquia de Jesús de la Buena Esperanza, Tapachula, Chiapas, México
5. Casa del Migrante Albergue Belén en Tapachula, Chiapas, México
6. Albergue Jesús El Buen Pastor del Pobre y del Migrante
7. Casa del Migrante Hogar de La Misericordia de Arriaga, Chiapas, México
8. Albergue Hermanos en el Camino, Ixtepec, Oaxaca, México
9. Casa del Migrante "Ruchagalú", Matías Romero, Oaxaca, México
10. Casa del Migrante "Jesucristo Resucitado", Tenosique, Tabasco, México
11. Casa de refugio para migrantes "La 72", Tenosique, Tabasco, México
12. Casa del Migrante Macuspana, Tabasco, México
13. Albergue Decanal Guadalupano, Tierra Blanca, Veracruz, México
14. Albergue "La Sagrada Familia", Apizaco, Tlaxcala, México
15. Albergue Ejército de Salvación, México, D.F.
16. Casa del Migrante "San Juan Diego", Lechería, Tultitlán, Estado de México
17. Casa del Emigrante, San Luis Potosí, San Luis Potosí, México
18. Albergue Parroquial de la Capilla Cristo Resucitado, Tampico, Tamaulipas
19. Casa San Juan Diego y San Francisco de Asís, A.C., Matamoros, Tamaulipas
20. Albergue Nuestra Señora de Guadalupe, en Reynosa, Tamaulipas, México
21. Casa del Migrante Nazareth, en Nuevo Laredo, Tamaulipas, México
22. Centro de Apostolado San Nicolás Tolentino "Casa Nicolás", Guadalupe, Nuevo León, México
23. Casa del Migrante Mexicano "Santa Martha", Monterrey, Nuevo León, México
24. Asistencia Social y Juvenil, A.C. "Casa del Forastero Santa Martha", Monterrey, Nuevo León, México.
25. Frontera con Justicia, A.C. Humanidad sin Fronteras, A.C. "Belén Posada del Migrante", Saltillo, Coahuila, México.
26. "Casa Nazareth", Centro de atención al migrante deportado "CAMDEP", Nogales, Sonora, México
27. Frontera y Dignidad de Acuña, A.C. "Casa Earnus", Ciudad Acuña, Coahuila, México
28. Albergue Ejército de Salvación, Mazatlán, Sinaloa, México
29. Casa del Migrante en Juárez, A.C., Ciudad Juárez, Chihuahua, México
30. Centro de atención al migrante Exodus "CAME", Agua Prieta, Sonora, México
31. Frontera Digna, Piedras Negras, Coahuila, México
32. Centro Comunitario de atención al migrante y necesitado "CCAMyN", Altar, Sonora, México
33. "Casa Betania", Mexicali, Baja California, México
34. Centro Pastoral Maná de Mexicali, Mexicali, Baja California, México
35. Albergue San Vicente, Ensenada, Baja Californai, México
36. Instituto Madre Assunta (mujeres y niños migrantes), Tijuana, Baja California, México
37. Casa del Migrante, Tijuana, Baja California, México
38. Casa del Migrante, Salamanca, Guanajuato, México
39. Albergue San Juan de Dios, Irapuato, Guanajuato, México
40. Comedor del Migrante, Guadalajara, Jalisco, México
41. Casa del Migrante San Rafael, Comalapa, Chiapas, México
42. Parroquia San Francisco de Asís, Huixtla, Huixtla

En Orizaba y Coatzacoalcos, estado de Veracruz, personas mexicanas altruistas, conocidas como "Las Patronas" (en su mayoría mujeres) ofrecen agua, comida, ropa y medicinas a los migrantes.

El Ministro de Relaciones Exteriores, Hugo Martínez, visitó la ruta del migrante en Tierra Blanca, Veracruz.

PELIGROS EN RUTA DEL MIGRANTE

El Gobierno de El Salvador hace un llamado a sus ciudadanos a que se abstengan de viajar de forma indocumentada hacia Estados Unidos, ya que es sumamente peligroso. Los puntos señalados en el mapa son considerados lugares de riesgo para los migrantes centroamericanos

ALBERGUES:

En la ruta del migrante se encuentran ubicados una serie de albergues, la mayoría de los cuales sonadministrados por iglesias, que brindan alojamiento y alimentación a los migrantes centroamericanos.

SALVADOREÑOS EN EL MUNDO

Las concentraciones más grandes de salvadoreños se registran en Norte y Centroamérica, y en Europa. También hay importantes concentraciones en Australia y Venezuela. En el mapa, se han señalado los países que registran las 15 mayores concentraciones salvadoreñas en orden de cantidad de población, según estimados del Ministerio de Relaciones Exteriores.

2,950,126

Salvadoreños viven fuera del país, según estimaciones de la Cancillería.

REMESAS FAMILIARES

- Las remesas que te envían tus familiares en Estados Unidos son el fruto de un arduo esfuerzo y sacrificio. ¡Úsalas bien! ¡No las malgastes!
- Alrededor de 24% de los hogares salvadoreños reciben remesas, según la Encuesta de Hogares de Propósitos Múltiples.
- Según el Pew Hispanic Center de Estados Unidos, en el año 2008, el ingreso anual promedio de los salvadoreños fue de $20,368, ubicándose por debajo de la línea de pobreza.
- Según el Banco Central de Reserva, $3,431 millones de dólares ingresaron a El Salvador en el 2010 en concepto de remesas, lo que equivalió al 16.2% del Producto Interno Bruto. Se estima, que los hogares receptores de remesas reciben un promedio de $287 dólares mensuales, según informes del BCR.

REMESAS REGISTRADAS POR AÑO EN MILLONES DE DÓLARES

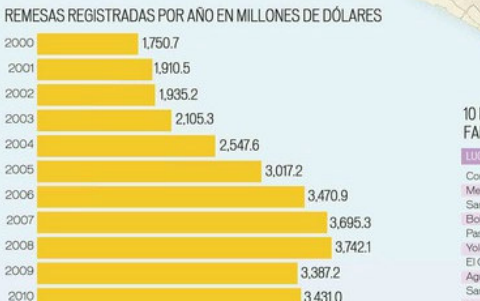

MUNICIPIOS QUE RECIBEN MÁS REMESAS

En el mapa se señalan los municipios que registran mayor porcentaje de familias receporas de remesas, de acuerdo a los datos de la Encuesta de Hogares y Propósitos Múltiples.

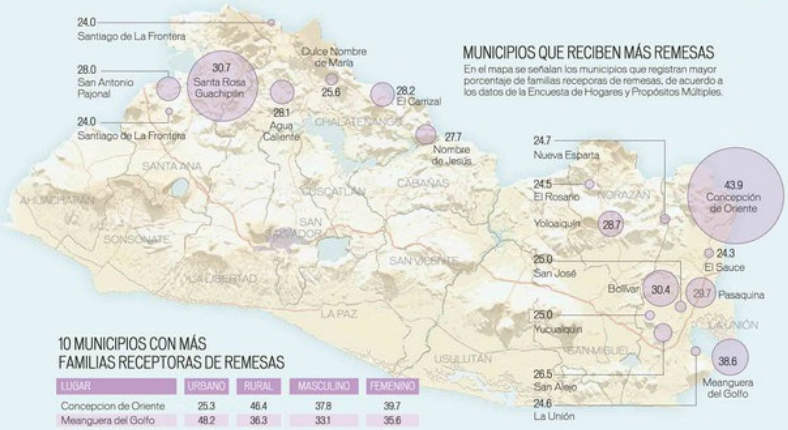

Familas receptoras. El tamaño del círculo es proporcional al porcentaje de hogares que reciben remesas.

10 MUNICIPIOS CON MÁS FAMILIAS RECEPTORAS DE REMESAS

LUGAR	URBANO	RURAL	MASCULINO	FEMENINO
Concepcion de Oriente	25.3	46.4	37.8	39.7
Meanguera del Golfo	48.2	36.3	33.1	35.6
Santa Rosa Guachipilín	39.1	29.8	26.8	28.4
Bolívar	20.3	31.8	28.2	28.3
Pasaquina	28.3	30.1	26.1	28.5
Yoloaiquín	29.4	28.6	23.2	25.1
El Carrizal	25.4	28.7	25.5	27.1
Agua Caliente	32.8	26.6	22.5	26.2
San Antonio Pajonal	27.0	28.7	23.9	26.7

DEPORTACIONES

- Cada año, muchos de los compatriotas que viajan de forma indocumentada o que residen de manera irregular en un país, son deportados. Sin embargo, es importante señalar que la gran mayoría regresa al país por su situación de irregularidad migratoria y que el porcentaje que ha cometido delitos graves de acuerdo a la legislación salvadoreña es bastante bajo.
- El Gobierno de El Salvador considera que los inmigrantes no deben ser tratados como criminales en ningún país por el sólo hecho de haber ingresado o permanecido de forma irregular y reafirma que los Estados deben garantizar los derechos civiles y humanos de las personas, independientemente de su estatus migratorio.
- Si un salvadoreño reside en otro país, es importante que conozca y respete las leyes o costumbres de su lugar de residencia para evitar un proceso que pueda derivar en una deportación.
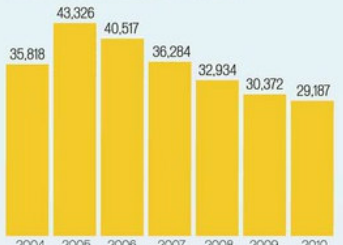
NÚMEROS DE DEPORTADOS POR AÑO